

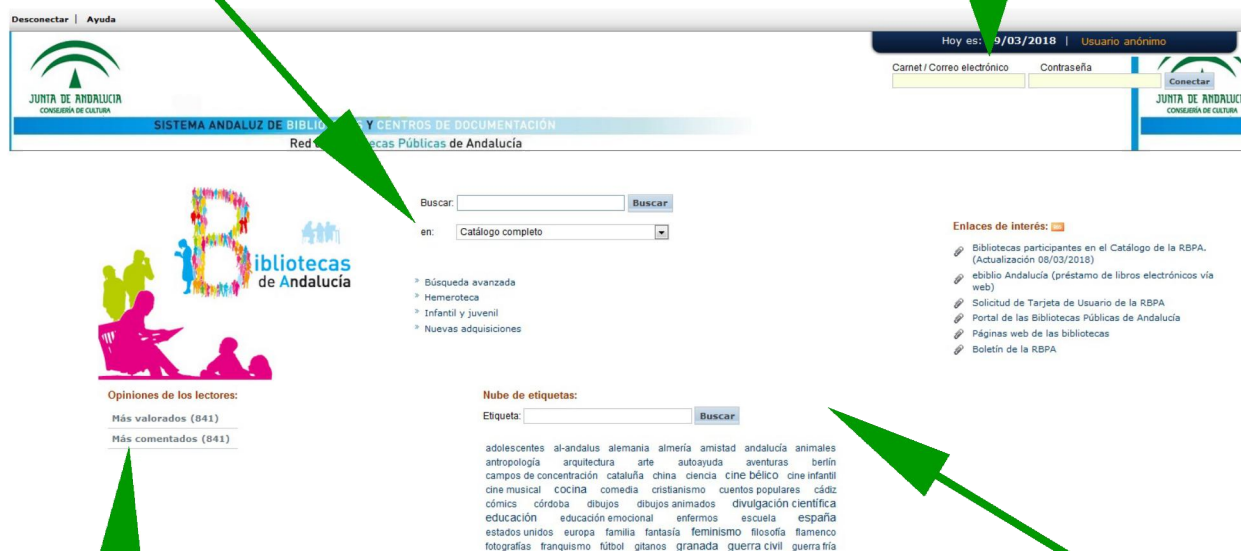
MANUAL DE USO DEL CATÁLOGO

1.- Pantalla de inicio del catálogo en línea

Desde la página de inicio del catálogo en línea puede:

Consultar el catálogo completo
(todas las bibliotecas de la red)

Acceder a sus datos personales
como usuario identificado



Acceso a las **nubes de etiquetas** que han incorporado a los registros bibliográficos los usuarios previamente identificados como usuario identificado. Esta opción permite a los lectores visualizar las etiquetas y acceder rápidamente al contenido etiquetado.

Las etiquetas más votadas se visualizan de mayor tamaño. Al pasar el cursor sobre la etiqueta se visualiza el número de votos que tiene. En la parte superior de la nube de etiquetas encontrarás un buscador con el que localizar más fácilmente las etiquetas.

En la sección **Opinión de los lectores** se puede acceder a los libros más comentados y los más valorados:

* Al pulsar **Más comentados** se listarán los documentos comentados ordenados por número de comentarios recibidos.

* Al pulsar **Más valorados** se accede al listado de documentos más valorados, ordenados por puntuación.

2.- Cómo buscar en el catálogo de la biblioteca

En la Biblioteca Pública Provincial “Francisco Villaespesa” todos sus terminales están configurados para que la página de inicio sea la página de consulta de nuestra biblioteca.

Buscar:

en:

- » Búsqueda avanzada
- » Hemeroteca
- » Infantil y juvenil
- » Nuevas adquisiciones

Opción de **búsqueda avanzada**. Permite la búsqueda en campos concretos.

Opción **Hemeroteca** para búsqueda de publicaciones periódicas.

Opción **Infantil y Juvenil** para la búsqueda de las publicaciones de la sección Infantil y Juvenil de la biblioteca.

Opción **Nuevas adquisiciones** para la búsqueda de las últimas incorporaciones al catálogo.

Podemos realizar las búsquedas en otros catálogos de la Red de Bibliotecas Públicas de Andalucía al pulsar sobre el desplegable.

Buscar:

en:

- » Búsqueda avanzada
- » Hemeroteca
- » Infantil y juvenil
- » Nuevas adquisiciones

- >>Btca. Hijate
- >Alhama de Almería
- >>Btca. Nicolás Salmerón
- >Antas
- >>Btca. Antas
- >Arboleas
- >>Btca. Arboleas
- >Bacares
- >>Btca. Bacares
- >Balanegra
- >>Btca. Balanegra
- >Berja
- >>Btca. Berja
- >Biblioteca Pública de Almería
- >>BP de Almería
- >Btcas. Municipales de Almería
- >>Btca. Cabo de Gata
- >>Btca. El Alquíán
- >>Btca. La Chanca
- >>Btca. Los Ángeles

2.1. Consejos previos

A la hora de realizar las búsquedas hay que tener en cuenta las siguientes condiciones:

- La búsqueda puede realizarse por cualquier campo o por varios a la vez.
- Los términos de búsqueda pueden introducirse de cualquier manera, es decir, en mayúsculas, minúsculas y con diacríticos, acentos, diéresis, etc. o sin ellos.
- Cualquier término introducido es considerado como término de búsqueda: una palabra, un número, una cadena de caracteres, etc.
- Los campos concretos de búsqueda (autor, título, editorial, materia...) sólo se rellenarán cuando se conozcan con exactitud los términos de búsqueda. Se obtiene un número menor de documentos, pero más ajustados a su perfil
- Cualquier término es susceptible de búsqueda (artículos, preposiciones, números, etc.)



La estrategia más productiva de búsqueda es introducir una o dos palabras, y sólo cuando el resultado sea muy extenso, introducir más términos para hacer la búsqueda más específica. Cuantas más palabras se introduzcan, menor número de resultados se obtendrá

2.2. Búsqueda general

Realiza la búsqueda en cualquier campo. Para ello haga clic en cualquier campo e introduzca el término o términos de búsqueda que quiere localizar

En el desplegable podemos **limitar** el número de documentos a visualizar

Podemos **recuperar las búsquedas ya realizadas** en la misma sesión de búsqueda y volver a ver los documentos

En el desplegable podemos establecer cómo se **ordenarán** los resultados

2.3. Buscar en un campo concreto

1. Haga clic en el campo en el que desee realizar la búsqueda.
2. Introduzca el término o términos de búsqueda que quiere localizar.
Si lo desea, puede utilizar los siguientes operadores para unir los términos de búsqueda.

Y Los términos unidos con este operador están en el mismo documento.

O Uno de los términos, el otro o ambos están en los documentos.

NO El primer término unido con este operador está en los documentos pero no el segundo.

ADJ Ambos términos están seguidos en el mismo orden

CERCA Ambos términos están seguidos, pero el orden es diferente

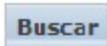
CON Los términos van en la misma frase, entendiéndose por frase el texto comprendido entre punto y punto.

MISMO Los términos van en el mismo campo

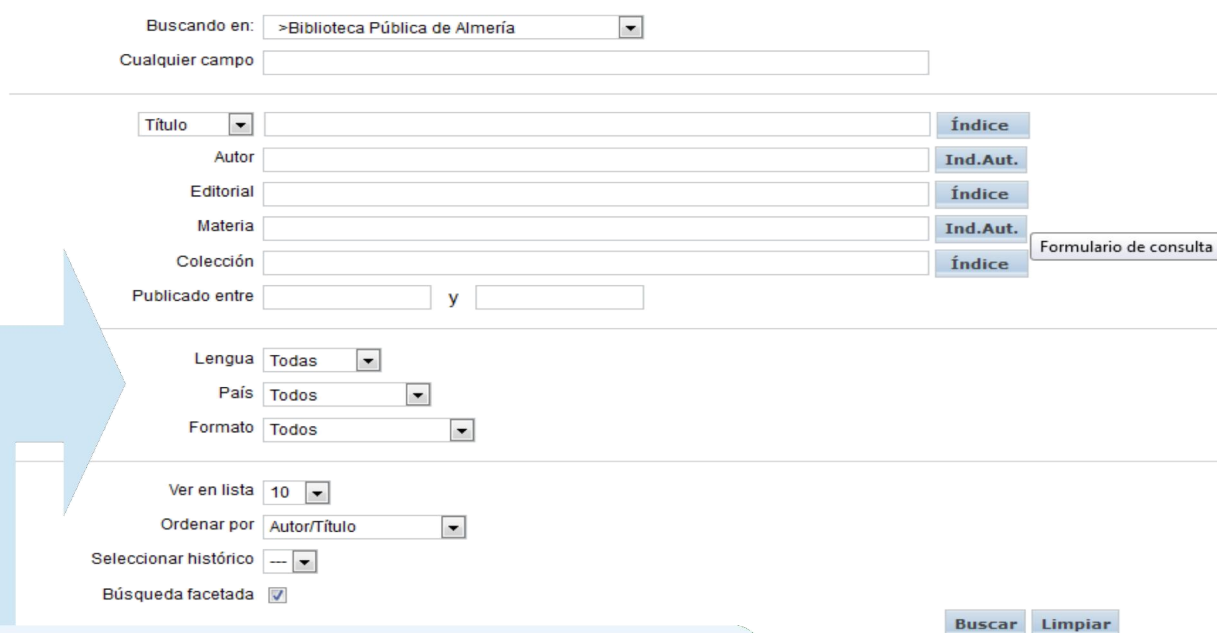
3. Haga clic en 

2.4. Buscar en varios campos a la vez

1. Introduzca el término o términos de búsqueda en cada uno de los campos en los que le interese buscar.

2. Haga clic en 

Búsqueda Avanzada



Buscando en:

Cualquier campo

Título	<input type="text"/>	<input type="button" value="Índice"/>
Autor	<input type="text"/>	<input type="button" value="Ind.Aut."/>
Editorial	<input type="text"/>	<input type="button" value="Índice"/>
Materia	<input type="text"/>	<input type="button" value="Ind.Aut."/>
Colección	<input type="text"/>	<input type="button" value="Índice"/>
Publicado entre	<input type="text"/> y <input type="text"/>	

Formulario de consulta

Lengua

País

Formato

Ver en lista

Ordenar por

Seleccionar histórico

Búsqueda facetada ☒

Podemos limitar la búsqueda a las obras publicadas:

- > Por la **lengua** en la que está edita
- > Por el **país** de publicación
- > Por el tipo concreto de **formato**

2.5. Busqueda utilizando truncamientos

Mediante truncamientos se pueden localizar partes de palabras. Los truncamientos pueden ser de dos tipos:

?	<p>Situado en cualquier posición del término de búsqueda, cada ? sustituye un único carácter. De esta manera localizará todos los documentos que cumplan el patrón de búsqueda y que en el lugar en donde se encuentra el signo ? contenga cualquier carácter.</p> <div data-bbox="539 741 1209 779"><input type="text" value="Título"/> <input type="text" value="m?croeconomia"/></div>
*	<p>Situado en cualquier posición del término de búsqueda, o en varios a la vez, sustituye una cadena de caracteres. De esta manera, localizará todos los documentos que cumplan el patrón de búsqueda y que en el lugar en donde se encuentra el signo * contengan cualquier número de caracteres.</p> <div data-bbox="539 1234 1193 1272"><input type="text" value="Materia"/> <input type="text" value="geo*"/></div>

2.6. Realizar consultas a autoridades

Existen campos en los que se puede realizar una búsqueda consultando la base de datos de autoridades (p.e. autor, materias...).

Para realizar esta búsqueda:

1. Haga clic en el campo en el que quiere realizar la búsqueda.
2. Introduzca el término o términos de búsqueda que quiere localizar.
3. Haga clic en **Ind. Aut.** y aparecerá una lista con las autoridades localizadas.
4. Haga clic sobre la que le interese y se abrirá una ventana con un listado de los documentos que contienen dicha autoridad.

2.7. Realizar consultas a los índices

Existen campos en los que se puede realizar una búsqueda consultando los índices de la base de datos (p.e. colección, título).

Para realizar esta búsqueda:

1. Haga clic en el campo en el que quiere realizar la búsqueda.
2. Introduzca el término de búsqueda que quiere localizar.
3. Haga clic en **Índice** y aparecerá una lista con las palabras más cercanas al término introducido.
4. Haga clic sobre el que le interese y se abrirá una ventana con un listado de los documentos que contienen dicha palabra.

2.8. Realizar búsquedas facetadas

Las búsquedas facetadas permiten acotar o refinar los resultados obtenidos en la búsqueda por el contenido de determinados campos incluidos en los documentos recuperados.

Búsqueda Avanzada

Buscando en: >Biblioteca Pública de Almería ▼

Cualquier campo

Título	<input type="text"/>	Índice
Autor	<input type="text"/>	Ind.Aut.
Editorial	<input type="text"/>	Índice
Materia	<input type="text"/>	Ind.Aut.
Colección	<input type="text"/>	Índice
Publicado entre	<input type="text"/> y <input type="text"/>	

Lengua Todas ▼

País Todos ▼

Formato Todos ▼

Ver en lista 10 ▼

Ordenar por Autor/Título ▼

Seleccionar histórico -- ▼

Búsqueda facetada ☒

Buscar **Limpiar**

Marcar la casilla de **Búsqueda facetada** para realizar esta búsqueda

Se mostrarán todos los registros encontrados y el contenido de determinados campos localizados por ocurrencias.

Al pulsar en cualquiera de estos enlaces se filtrarán los resultados de la búsqueda y se mostrarán sólo los resultados de la misma que lo contienen.

Buscando en Biblioteca Pública de Almería

Búsqueda facetada ▶ (Almería)

Marcar todos Marcar búsqueda Volver a Buscar

Registros 1/10 de 22408

1 2 3 4 5 »

☐ Jornada sobre Gestión Cinegética en la Provincia de Almería (1ª.1999, Almería) 7 ocr.

1ª Jornada sobre Gestión Cinegética en la Provincia de Almería. (1999)

Editorial: Almería : Federación Andaluza de Caza, 1999.

Descripción física: 87 p. ; 21 cm.

☐ 1 ocr.

10 años de carteles : de Imagina al Centro Andaluz de la Fotografía / Centro Andaluz de la Fotografía. (2000)

Editorial: Almería : Centro Andaluz de Fotografía, D.L. 2000.

Descripción física: 146 p. : principalmente il. ; 22 x 24 cm.

Variantes del título: Diez años de carteles.

ISBN: 84-8266-156-6

☐ 2 ocr.

15 boleros inolvidables [Grabación sonora]. (2001)

Editorial: Madrid : Disky Communications Europe, p. 2001.

Descripción física: 1 disco compacto ; 12 cm.

Refinar por:

Encab. principal - Autor personal

Cuenca Gnecco, Victoria (4)

Gómez López, Jesús Isaias (3)

Woolf, Virginia (2)

Rubio Martín, Cristóbal (2)

Socias Viciosa, Mª del Mar (1)

Martínez Sánchez, José Mª (1)

Ruz Márquez, José Luis (1)

Cantero Sosa, Magdalena (1)

Mención del título

Adra (3)

Alca, puerta y puerto de la Alpujarra (2)

Al hacer clic sobre uno de los resultados de la búsqueda facetada (aparecen en el apartado **Refinar por**) se muestran los documentos que contienen dicho término.

3.- Resultados de la búsqueda

Los resultados de la búsqueda se muestran en forma de listados

Marcar todos Marcar búsqueda Volver a Buscar

1 2 3 4 5 »

☐ **Jornadas de Historia Local de Tijola (1ª. 1993)** 1 ocur.
1ª Jornadas de historia local de Tijola / Pedro Resina Sola ... [et al.], (1994)
Editorial: Tijola : Ayuntamiento, 1994.
Descripción física: 130 p., [2] h. de lám. : il. ; 24 cm.
ISBN: 84-8101-059-4
Autores: Resina Sola, Pedro.

☐ **Jornada sobre Gestión Cinegética en la Provincia de Almería (1ª.1999. Almería)** 7 ocur.
1ª Jornada sobre Gestión Cinegética en la Provincia de Almería. (1999)
Editorial: Almería : Federación Andaluza de Caza, 1999.
Descripción física: 87 p. ; 21 cm.

☐ 1 ocur.
10 años de carteles : de Imagina al Centro Andaluz de la Fotografía / Centro Andaluz de la Fotografía. (2000)
Editorial: Almería : Centro Andaluz de Fotografía, D.L. 2000.
Descripción física: 146 p. : principalmente il. ; 22 x 24 cm.
Variantes del título: Diez años de carteles.
ISBN: 84-8266-156-6

☐ 2 ocur.
15 boleros inolvidables [Grabación sonora]. (2001)
Editorial: Madrid : Disky Communications Europe, p. 2001.
Descripción física: 1 disco compacto ; 12 cm.

☐ 3 ocur.
150 Aniversario del Instituto de Bachillerato de Almería : actas del 150 aniversario : (I.B. Nicolás Salmerón y Alonso. 1945-1995) / coordinación, Francisco Leal Martínez. (1995)
Editorial: Almería : Instituto de Estudios Almerienses : Universidad, 1995.
Descripción física: 233 p. : il. ; 24 cm.
ISBN: 84-8108-096-9


OpenLibrary Covers

Marcar la casilla de los documentos que queramos enviar por correo electrónico, a un fichero o visualizarlos en pantalla

Si se desean marcar todos los registros que se están visualizando en ese momento está la opción **Marcar todos**

En el caso de que quisiera **desmarcar** todos los resultados haga clic en la pestaña Marcados que figura en el margen superior izquierdo de la página.

Inicio | **Buscar** | **Marcados** | Ayuda


JUNTA DE ANDALUCÍA
CONSEJERÍA DE CULTURA

SISTEMA ANDALUZ DE BIBLIOTECAS Y CENTROS D
Red de Bibliotecas Públicas

Se mostrarán todos los documentos marcados y desactivando la casilla de cada documento se eliminarán de la selección realizada. Se pueden eliminar todos los documentos de una vez al hacer clic en la opción **Desmarcar Todos**

Si desea seleccionar todos los registros localizados en la búsqueda, haga clic en **Marcar búsqueda**

Para ver el documento completo hay que pulsar sobre el autor o el título, y una vez visualizado, podremos conocer :

Visualización Etiquetas

Autor: Blind Guardian (Grupo musical))

Título: A Night at the Opera [Grabación sonora] / Blind Guardian.

Editorial: [Germany] : Virgin Schallplatten, p. 2002.

Descripción física: 1 disco (CD-DA) (70 min., 45 seg.)

Notas: Contiene: 1. Precious Jerusalem ; 2. Battlefield ; 3. Punishment Devine ; 4. Sadly Sings Destiny ; 5. The Maiden and The Minstrel Knight ; 6. Wait For An Answer ; 7. The Soulforged ; 8. Age of False Innocence ; 9. Punishment Divine ; 10. And then there was silence ; 11. Mies del dolor

Materias: Pop-Rock.

Nº de ejemplares disponibles: 1 / Nº de veces prestado: 91

Biblioteca	Sucursal	Cód. barras	Localización	Tipo de ejemplar	Signatura	Vol.	Sign. suplem.	Disponibilidad
Biblioteca Pública de Almería	BP de Almería	1251169	Depósito	Prestable no Librario	39918			Disponible

Biblioteca y Sucursal donde se encuentra el documento

Código que identifica al libro unívocamente en la Red de Bibliotecas Públicas de Andalucía

Ubicación en la biblioteca

Indica si es prestable, para consulta en sala, excluido de préstamo, club de lectura, etc

Identifica la ubicación del libro en la biblioteca

Disponibilidad en la biblioteca